

IELTS 14, 15, 16 Audioのダウンロード方法

【アクセスする前に以下をご確認ください！】



1. スマートフォンを使つてのアクセスはエラーが発生する場合がありますので、パソコンをご利用ください。ブラウザはGoogle Chrome（右のボールのようなアイコン）を推奨。
2. サイト内で登録するEメールは携帯電話のキャリアメール（.ne.jpなど）以外をご利用ください。
3. アクセスコードは、書籍表紙裏面に印刷されています。銀の部分をコインで軽く削るとコードが表示されます。強く擦ったり、コイン以外の物を使うとコードが読み取れなくなる場合があります。

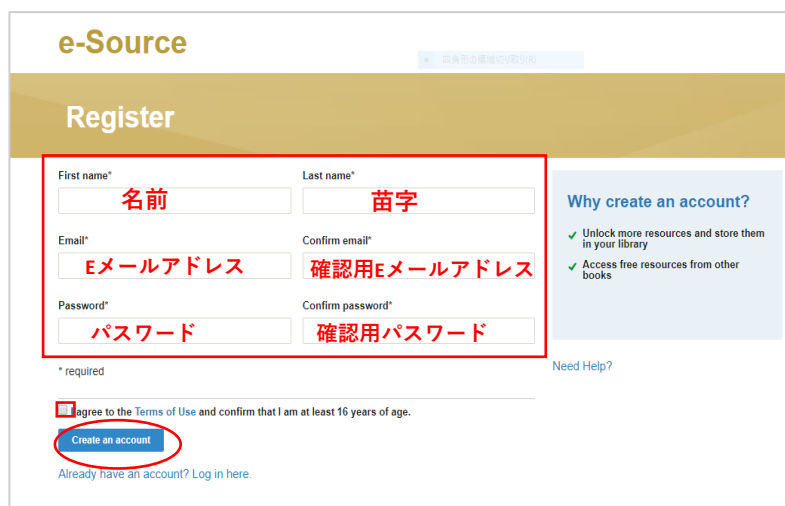
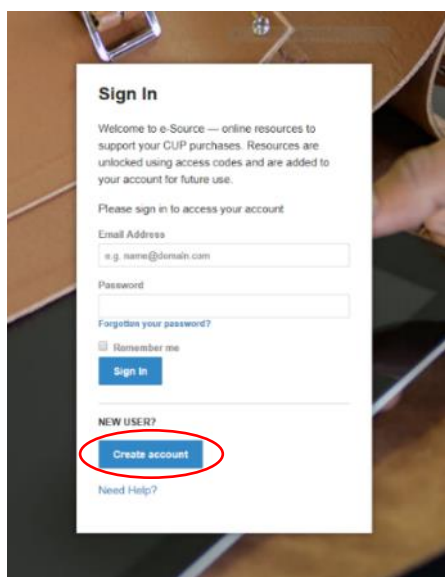


1. e-Sourceに登録

パソコンから、
<https://esource.cambridge.org/login>へアクセスします。新規で登録する場合は「**Create account**」を選択します。既にアカウントをお持ちの方は登録したEメールアドレスとパスワードでSign inしてください。

2. 情報を登録

必要事項を入力してください。PCからアクセスできるEメールアドレスをご登録ください。（GmailやYahooメールなど）
利用規約と16歳以上であることを確認したら、ボックスに☑を入れ「**Create an account**」をクリックします。**※注1**



3. 商品の登録

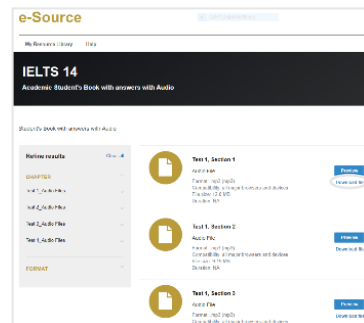
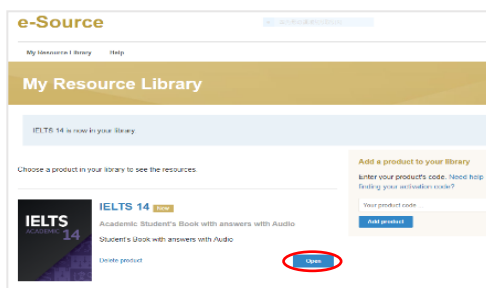
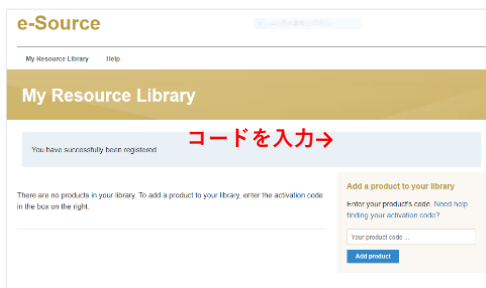
登録が完了すると下の画面のページが表示されます。右側の「**Your product code**」にアクセスコードを入力し「**Add product**」をクリックします。

4. 利用可能な商品ページ一覧

e-Sourceに追加した商品の表紙のアイコンが表示されます。ファイルをダウンロードするために「**Open**」をクリックします。

5. ダウンロードする

「**Download file**」を選択するとダウンロードが開始します。**ダウンロード後、ファイルを端末に保存してください**（当サイトに再度ログインする必要はありません）。



注意事項

※注1ここで登録したEメールアドレスとパスワードはサインインで必要になります。メモを取るなどして忘れないようご注意ください。

* 再度ログインしたい場合は、Sign inページよりEメールアドレスとパスワードを入力しアクセスしてください。